



ระบบทะเบียนเกษตรกรผู้เลี้ยงสัตว์รายครัวเรือน

เอกสารคู่มือการใช้งาน

สำหรับเจ้าหน้าที่ปศุสัตว์

จัดทำโดย

ศูนย์เทคโนโลยีสารสนเทศและการสื่อสาร

กรมปศุสัตว์

โครงการประชุมสัมมนาชี้แจงแผนการปฏิบัติงานด้านเทคโนโลยีสารสนเทศ

และการสื่อสาร กรมปศุสัตว์ ปีงบประมาณ พ.ศ. 2561

ระหว่างวันที่ 8 – 10 พฤศจิกายน 2560

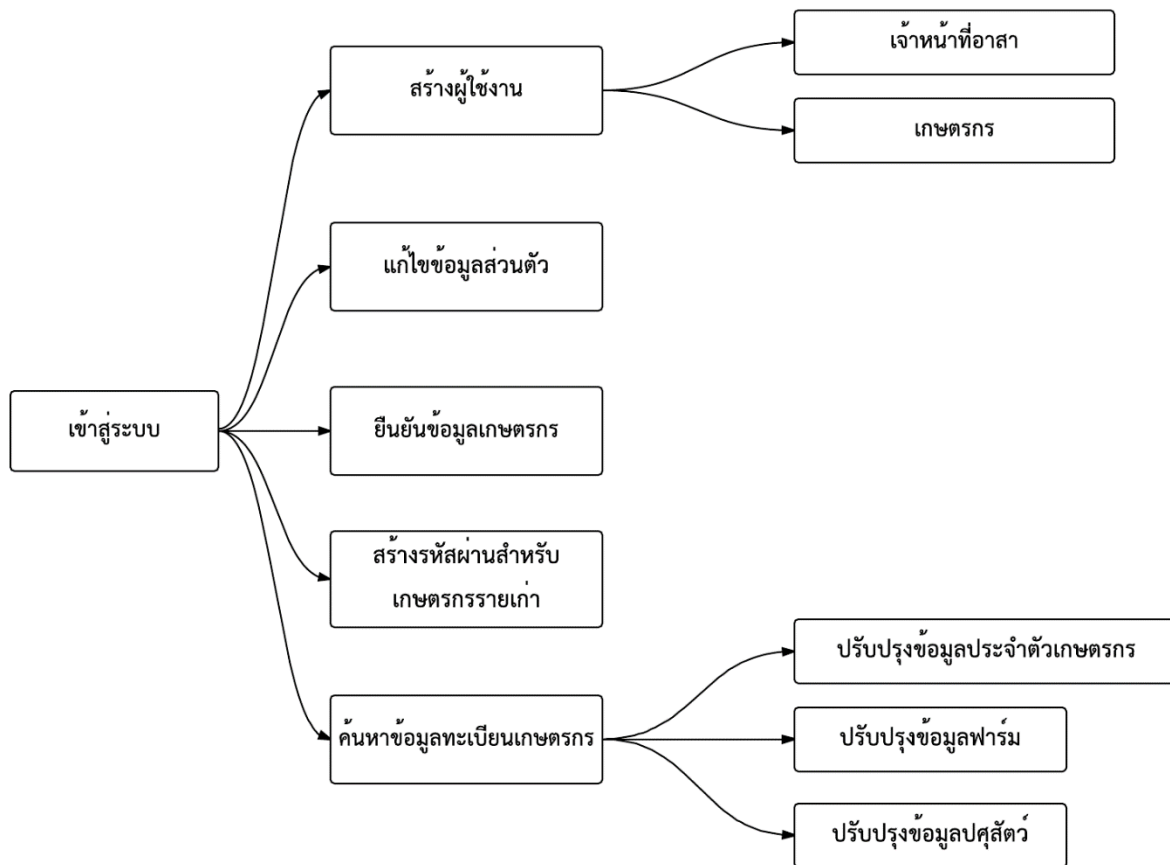


## สารบัญ

ภาพรวมระบบสำหรับเจ้าหน้าที่ปศุสัตว์.....	1
1. วิธีการเข้าสู่ระบบ.....	2
2. วิธีการเพิ่มข้อมูลเกษตรกร.....	3
3. วิธีการค้นหาทะเบียนเกษตรกร.....	7
4. วิธีการปรับปรุงข้อมูลประจำตัวเกษตรกร.....	9
5. วิธีการปรับปรุงข้อมูลสถานที่เลี้ยงสัตว์/ปลูกพืชอาหารสัตว์.....	10
6. วิธีการปรับปรุงข้อมูลปศุสัตว์.....	14
7. วิธีการพิมพ์แบบฟอร์มแบบสำรวจและขึ้นทะเบียนเกษตรกรผู้เลี้ยงสัตว์ (รูปศ.1).....	16
8. วิธีบริหารจัดการผู้ใช้งาน.....	17
8.1 วิธีการเพิ่มเจ้าหน้าที่.....	17
2.8 วิธีการแก้ไขข้อมูลเจ้าหน้าที่.....	18
3.8 วิธีการลบเจ้าหน้าที่.....	19
9. วิธีการยืนยันข้อมูลทะเบียนเกษตรกรรายใหม่.....	19
10. วิธีการสร้างรหัสผ่านสำหรับเกษตรกรรายเก่า.....	20
11. วิธีการแก้ไขข้อมูลส่วนตัว.....	21
12. วิธีการออกรายงาน.....	22
12.1 วิธีการออกรายงานจำนวนเกษตรกรผู้เลี้ยงสัตว์และจำนวนสัตว์.....	22
12.2 วิธีการออกรายงานบัญชีรายชื่อเกษตรกร.....	22
12.3 วิธีการออกรายงานรายงานการติดตามข้อมูลเกษตรกร.....	23

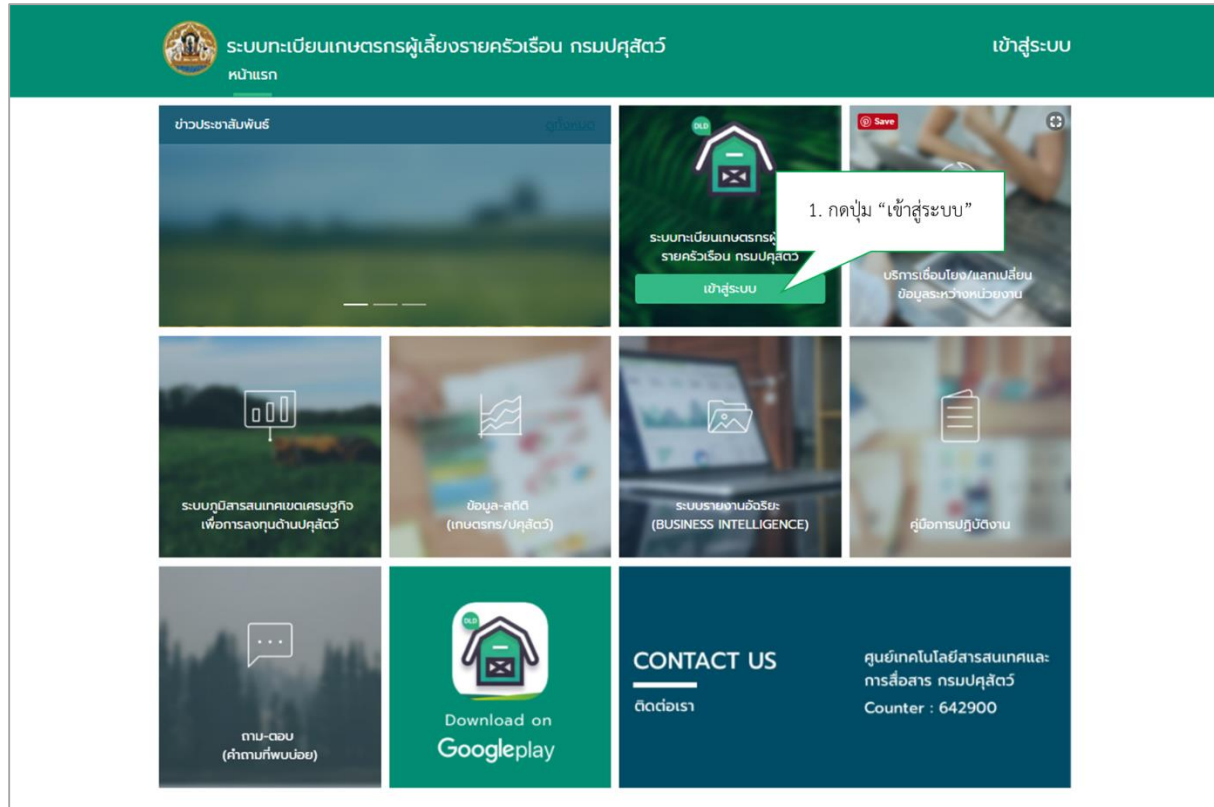


## ภาพรวมระบบสำหรับเจ้าหน้าที่ปศุสัตว์

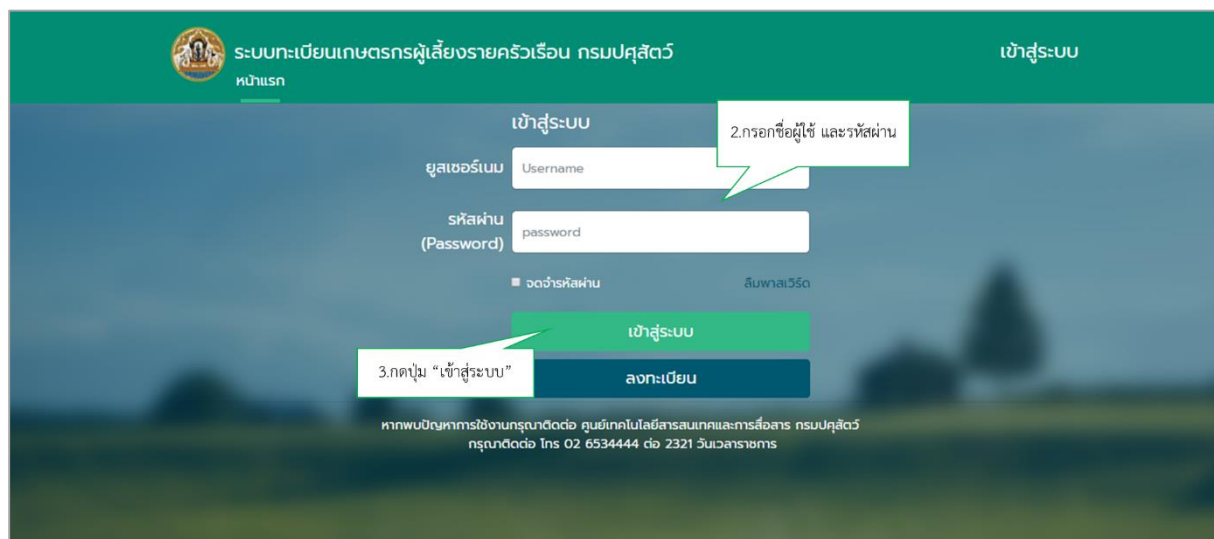


## 1. วิธีการเข้าสู่ระบบ

ผู้ใช้งานสามารถเข้าสู่ระบบได้โดยเปิดเว็บเบราว์เซอร์ แล้วพิมพ์ URL : <http://regislives.dld.go.th> จากนั้นกดปุ่ม “เข้าสู่ระบบ”



กรอกชื่อผู้ใช้และรหัสผ่าน แล้วกดปุ่ม “เข้าสู่ระบบ”





เมื่อทำการเข้าสู่ระบบเรียบร้อยแล้ว ระบบจะแสดงรูปภาพด้านล่างนี้

ระบบทะเบียนเกษตรกรผู้เลี้ยงสัตว์รายครัวเรือน กรมปศุสัตว์

ยินดีต้อนรับ provinceAdmin | Logout

หน้าแรก จัดการเกษตรกร/ปศุสัตว์ การแจ้งเดือน จัดการผู้ใช้งาน เชื่อมต่อข้อมูล

ค้นหาข้อมูลเกษตรกร

ประเภทผู้ใช้: เกษตรกรทั่วไป

ประเภทการค้นหา: ค้นหาจากพื้นที่

ค้นหาจากบัตรประจำตัวประชาชน ค้นหาจากชื่อ - นามสกุล

จังหวัด: กรุงเทพมหานคร เขต/อำเภอ: Select a state แขวง/ตำบล: Select a state หมู่บ้าน: Select a state

ค้นหา

ล้างข้อมูล

ค้นหาข้อมูลเกษตรกร

#	ชื่อ-สกุล	สถานที่ตั้งฟาร์ม	วันที่ปรับปรุงข้อมูล	วันหมดอายุข้อมูลฟาร์ม	สถานะ
No data available in table					

Showing 0 to 0 of 0 entries

Previous Next

หากพบปัญหาการใช้งานกรุณาติดต่อ ศูนย์เทคโนโลยีสารสนเทศและการสื่อสาร กรมปศุสัตว์  
กรุงเทพฯ โทร 02 6534444 ต่อ 2321 วันเวลาราชการ

## 2. วิธีการเพิ่มข้อมูลเกษตรกร

ผู้ใช้งานสามารถเพิ่มข้อมูลทะเบียนเกษตรกรได้

ระบบทะเบียนเกษตรกรผู้เลี้ยงสัตว์รายครัวเรือน กรมปศุสัตว์

ยินดีต้อนรับ provinceAdmin | Logout

หน้าแรก จัดการเกษตรกร/ปศุสัตว์ การแจ้งเดือน จัดการผู้ใช้งาน เชื่อมต่อข้อมูล

ค้นหาข้อมูลเกษตรกร

ประเภทผู้ใช้: เกษตรกรทั่วไป

ประเภทการค้นหา: ค้นหาจากพื้นที่

ค้นหาจากบัตรประจำตัวประชาชน ค้นหาจากชื่อ - นามสกุล

จังหวัด: กรุงเทพมหานคร เขต/อำเภอ: Select a state แขวง/ตำบล: Select a state หมู่บ้าน: Select a state

ค้นหา

ล้างข้อมูล

ค้นหาข้อมูลเกษตรกร

#	ชื่อ-สกุล	สถานที่ตั้งฟาร์ม	วันที่ปรับปรุงข้อมูล	วันหมดอายุข้อมูลฟาร์ม	สถานะ
No data available in table					

Showing 0 to 0 of 0 entries

Previous Next

หากพบปัญหาการใช้งานกรุณาติดต่อ ศูนย์เทคโนโลยีสารสนเทศและการสื่อสาร กรมปศุสัตว์  
กรุงเทพฯ โทร 02 6534444 ต่อ 2321 วันเวลาราชการ

1. กดปุ่ม "ขึ้นทะเบียนเกษตรกรใหม่"



## ระบบทะเบียนเกษตรกรผู้เลี้ยงสัตว์รายครัวเรือน สำหรับเจ้าหน้าที่ปศุสัตว์

ระบบทะเบียนเกษตรกรผู้เลี้ยงสัตว์รายครัวเรือน กรมปศุสัตว์

หน้าแรก จัดการเกษตรกร/ปศุสัตว์ การ...

ยินดีต้อนรับ provinceAdmin | Logout

ค้นหาข้อมูลเกษตรกร

ประเภท 2. เลือกรูปแบบการลงทะเบียน

เลือกรูปแบบการลงทะเบียน

ลงทะเบียนเกษตรกรทั่วไป

ลงทะเบียนเกษตรกรแบบนิติบุคคล

ลงทะเบียนเกษตรกรแบบหน่วยงาน

ปิด

จังหวัด เขต/อำเภอ หมู่บ้าน

กรุงเทพมหานคร Select a state Select a state

ค้นหา ล้างข้อมูล

ค้นหาข้อมูลเกษตรกร

# \* ชื่อ-สกุล \* สถานที่แจ้งฟาร์ม \* วันที่ปรับปรุงข้อมูล \* วันหมดอายุข้อมูลฟาร์ม \* สถานะ \*

No data available in table

Showing 0 to 0 of 0 entries Previous Next

โดยเลือกรูปแบบการลงทะเบียนได้ ดังนี้

☐ ลงทะเบียนเกษตรกรทั่วไป

ระบบทะเบียนเกษตรกรผู้เลี้ยงสัตว์รายครัวเรือน กรมปศุสัตว์

หน้าแรก จัดการเกษตรกร/ปศุสัตว์ บริหารจัดการระบบ

ยินดีต้อนรับ admin | ออกจากระบบ

1 กรอกแบบฟอร์มขึ้นทะเบียนเกษตรกร

2 กรอกแบบฟอร์มลักษณะการประกอบอาชีพ

3 กรอกแบบฟอร์มขึ้นทะเบียนสถานที่เลี้ยงสัตว์

ข้อมูลประจำตัวเกษตรกร

เลขบัตรประจำตัวประชาชน \*

คำนำหน้า \* ชื่อ \* สกุล \*

โปรดเลือก... Ex. 31/01/2560 โทรศัพท์ โทรศัพท์มือถือ

อีเมล

เปลี่ยนรูปโปรไฟล์

ที่อยู่ตามทะเบียนบ้าน

บ้านเลขที่ หมู่ที่ ตรอก/ซอย ถนน


จังหวัด \* เขต/อำเภอ \* แขวง/ตำบล \* หมู่บ้าน

โปรดเลือก... โปรดเลือก... โปรดเลือก... โปรดเลือก...

รหัสไปรษณีย์ \*



☐ ลงทะเบียนเกษตรกรแบบนิติบุคคล



ระบบทะเบียนเกษตรกรผู้เลี้ยงสัตว์รายครัวเรือน กรมปศุสัตว์

หน้าแรก    จัดการเกษตรกร/ปศุสัตว์    บริหารจัดการระบบ

ยินดีต้อนรับ admin | ออกจากระบบ

1

กรอกแบบฟอร์ม  
ขึ้นทะเบียนเกษตรกร


2

กรอกแบบฟอร์ม  
ลักษณะการประกอบอาชีพ

3

กรอกแบบฟอร์ม  
ขึ้นทะเบียนสถานที่เลี้ยงสัตว์

ข้อมูลประจำตัวเกษตรกร



เปลี่ยนรูปโปรไฟล์

เลขบัตรประจำตัวประชาชน \*

คำนำหน้า \*

โปรดเลือก...

ชื่อ \*

สกุล \*

วันที่เกิด \*

Ex. 31/01/2560

โทรศัพท์

โทรศัพท์มือถือ

อีเมล

ข้อมูลนิติบุคคล

รูปแบบการดำเนินการ \*

ห้างหุ้นส่วนสามัญนิติบุคคล

เลขประจำตัวผู้เสียภาษีอากร \*

ชื่อบริษัท \*

ที่อยู่ตามทะเบียนบ้าน

บ้านเลขที่

หมู่ที่

ตรอก/ซอย

ถนน

จังหวัด \*

โปรดเลือก...

เขต/อำเภอ \*

โปรดเลือก...

แขวง/ตำบล \*

โปรดเลือก...

หมู่บ้าน


โปรดเลือก...

รหัสไปรษณีย์ \*

หน้า | 5



☐ ลงทะเบียนเกษตรกรแบบหน่วยงาน

**ระบบทะเบียนเกษตรกรผู้เลี้ยงสัตว์รายครัวเรือน กรมปศุสัตว์**

หน้าแรกจัดการเกษตรกร/ปศุสัตว์บริหารจัดการระบบ


ยินดีต้อนรับ admin | ออกจากระบบ

1กรอกแบบฟอร์มขึ้นทะเบียนเกษตรกร

2กรอกแบบฟอร์มลักษณะการประกอบอาชีพ

3กรอกแบบฟอร์มขึ้นทะเบียนสถานที่เลี้ยงสัตว์

ข้อมูลประจำตัวเกษตรกร



เปลี่ยนรูปโปรไฟล์

เลขบัตรประจำตัวประชาชน \*

คำนำหน้า \*

โปรดเลือก...

ชื่อ \*

สกุล \*

วันที่เกิด \*

Ex. 31/01/2560

โทรศัพท์

โทรศัพท์มือถือ

อีเมล

ข้อมูลหน่วยงาน

รูปแบบการดำเนินการ \*

หน่วยงานในสังกัดกระทรวงเกษตร...

เลขประจำตัวผู้เสียภาษีอากร \*

ชื่อบริษัท \*

ที่อยู่ตามทะเบียนบ้าน

บ้านเลขที่

หมู่ที่

ตรอก/ซอย

ถนน

จังหวัด \*

โปรดเลือก...

เขต/อำเภอ \*

โปรดเลือก...

แขวง/ตำบล \*

โปรดเลือก...

หมู่บ้าน

โปรดเลือก...

รหัสไปรษณีย์ \*

หน้า | 6



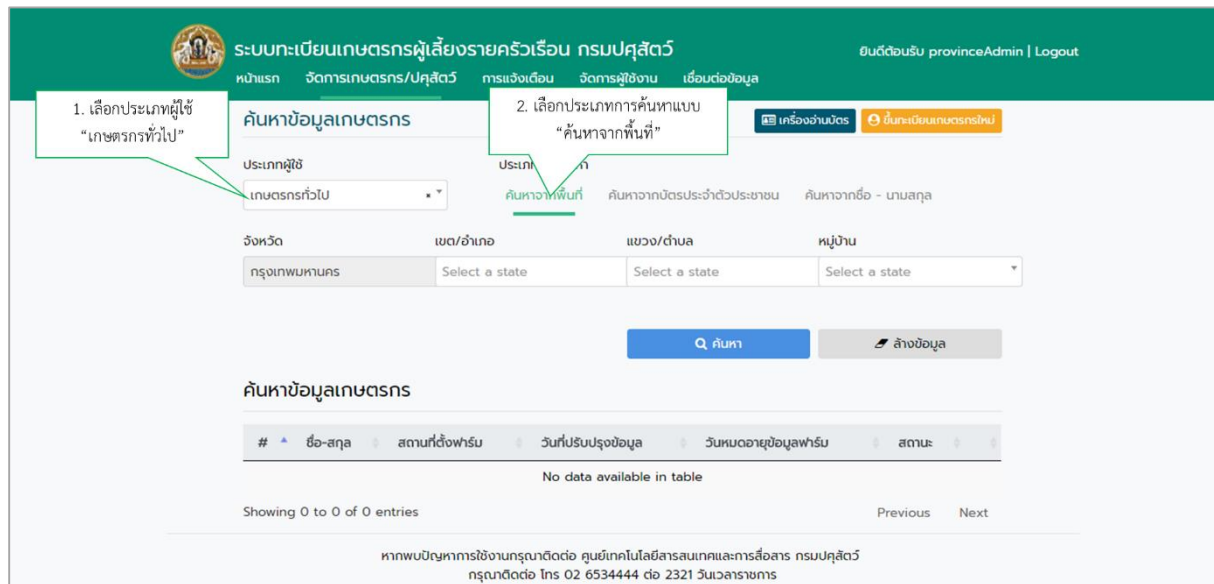
### 3. วิธีการค้นหาทะเบียนเกษตรกร

ผู้ใช้งานสามารถค้นหาข้อมูลทะเบียนเกษตรกรได้ (สามารถค้นหาได้เฉพาะเกษตรกรในพื้นที่ที่รับผิดชอบ) โดยเลือก “ประเภทผู้ใช้งาน” ซึ่งแบ่งออกเป็นสามประเภท ดังนี้

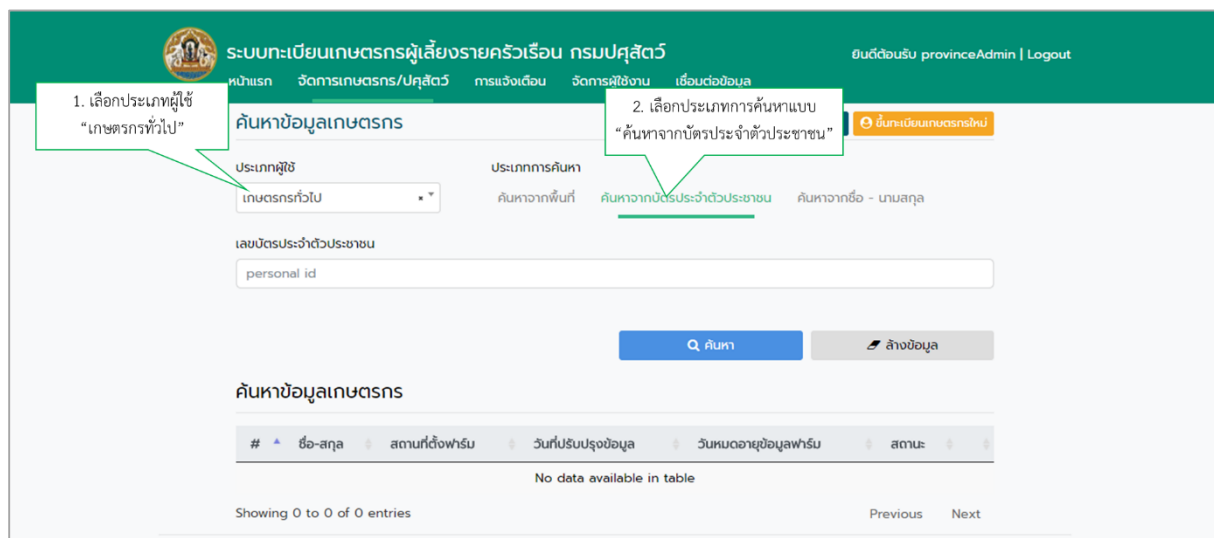
☐ เกษตรกรทั่วไป

ผู้ใช้งานสามารถเลือกประเภทการค้นหาได้ 3 แบบ ดังนี้

- ค้นหาจากพื้นที่



- ค้นหาจากบัตรประจำตัวประชาชน





## ระบบทะเบียนเกษตรกรผู้เลี้ยงสัตว์รายครัวเรือน สำหรับเจ้าหน้าที่ปศุสัตว์

### - ค้นหาจากชื่อ-นามสกุล

ระบบทะเบียนเกษตรกรผู้เลี้ยงรายครัวเรือน กรมปศุสัตว์

หน้าแรก จัดการเกษตรกร/ปศุสัตว์ การแจ้งเดือน จัดการผู้ใช้งาน เชื่อมต่อข้อมูล

1. เลือกประเภทผู้ใช้ "เกษตรกรทั่วไป"

2. เลือกประเภทการค้นหาแบบ "ค้นหาจากชื่อ-สกุล"

ค้นหาข้อมูลเกษตรกร

ประเภทผู้ใช้: เกษตรกรทั่วไป

ประเภทการค้นหา: ค้นหาจากพื้นที่ ค้นหาจากบัตรประจำตัวประชาชน ค้นหาจากชื่อ-นามสกุล

ชื่อ:

สกุล:

ค้นหา

ล้างข้อมูล

ค้นหาข้อมูลเกษตรกร

#	ชื่อ-สกุล	สถานที่ตั้งฟาร์ม	วันที่ปรับปรุงข้อมูล	วันหมดอายุข้อมูลฟาร์ม	สถานะ
No data available in table					

Showing 0 to 0 of 0 entries

Previous Next

### นิติบุคคล

ระบบทะเบียนเกษตรกรผู้เลี้ยงรายครัวเรือน กรมปศุสัตว์

หน้าแรก จัดการเกษตรกร/ปศุสัตว์ การแจ้งเดือน จัดการผู้ใช้งาน เชื่อมต่อข้อมูล

1. เลือกประเภทผู้ใช้ "นิติบุคคล"

ค้นหาข้อมูลเกษตรกร

ประเภทผู้ใช้: นิติบุคคล

เลขประจำตัวผู้เสียภาษี:

ชื่อบริษัท:

ค้นหา

ล้างข้อมูล

ค้นหาข้อมูลเกษตรกร

#	ชื่อ-สกุล	สถานที่ตั้งฟาร์ม	วันที่ปรับปรุงข้อมูล	วันหมดอายุข้อมูลฟาร์ม	สถานะ
No data available in table					

Showing 0 to 0 of 0 entries

Previous Next

### หน่วยงานหรือสถาบันอื่นๆ

ระบบทะเบียนเกษตรกรผู้เลี้ยงรายครัวเรือน กรมปศุสัตว์

หน้าแรก จัดการเกษตรกร/ปศุสัตว์ การแจ้งเดือน จัดการผู้ใช้งาน เชื่อมต่อข้อมูล

1. เลือกประเภทผู้ใช้ "หน่วยงานหรือสถาบันอื่นๆ"

ค้นหาข้อมูลเกษตรกร

ประเภทผู้ใช้: หน่วยงานหรือสถาบันอื่นๆ

ชื่อหน่วยงาน:

ค้นหา

ล้างข้อมูล

ค้นหาข้อมูลเกษตรกร

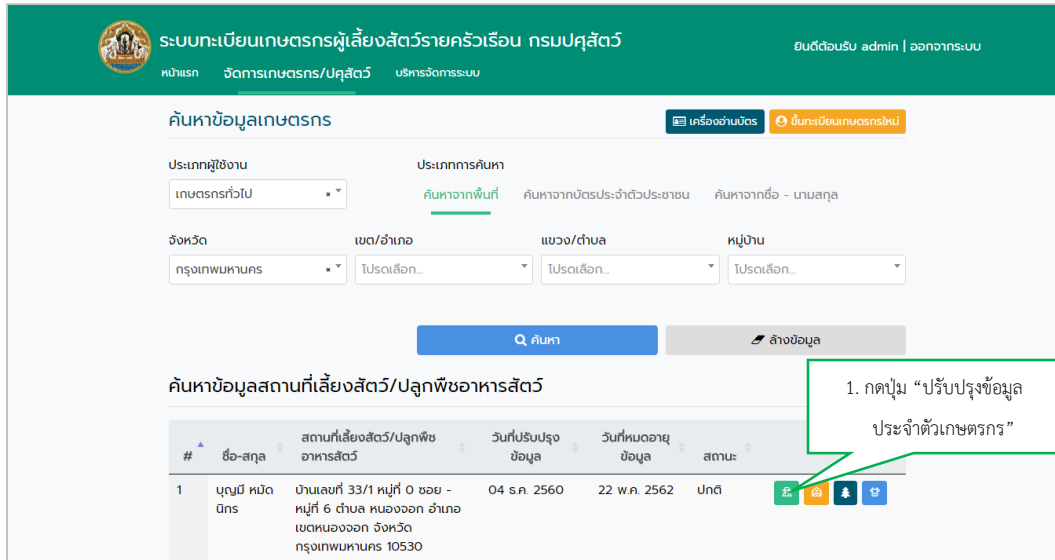
#	ชื่อ-สกุล	สถานที่ตั้งฟาร์ม	วันที่ปรับปรุงข้อมูล	วันหมดอายุข้อมูลฟาร์ม	สถานะ
No data available in table					

Showing 0 to 0 of 0 entries

Previous Next

#### 4. วิธีการปรับปรุงข้อมูลประจำตัวเกษตรกร

ผู้ใช้งานสามารถปรับปรุงข้อมูลประจำตัวเกษตรกรได้ หลังการค้นหาข้อมูลเกษตรกรแล้ว ระบบจะแสดงรายชื่อเกษตรกร จากนั้นกดปุ่ม “ปรับปรุงข้อมูลประจำตัวเกษตรกร”



ระบบทะเบียนเกษตรกรผู้เลี้ยงสัตว์รายครัวเรือน กรมปศุสัตว์

หน้าแรก จัดการเกษตรกร/ปศุสัตว์ บริหารจัดการระบบ

ยินดีต้อนรับ admin | ออกจากระบบ

ค้นหาข้อมูลเกษตรกร

ประเภทผู้ใช้งาน: เกษตรกรทั่วไป

ประเภทการค้นหา: ค้นหาจากพื้นที่

ค้นหาจากบัตรประจำตัวประชาชน: ค้นหาจากชื่อ - นามสกุล

จังหวัด: กรุงเทพมหานคร

เขต/อำเภอ: โปรดเลือก...

แขวง/ตำบล: โปรดเลือก...

หมู่บ้าน: โปรดเลือก...

Q ค้นหา

ล้างข้อมูล

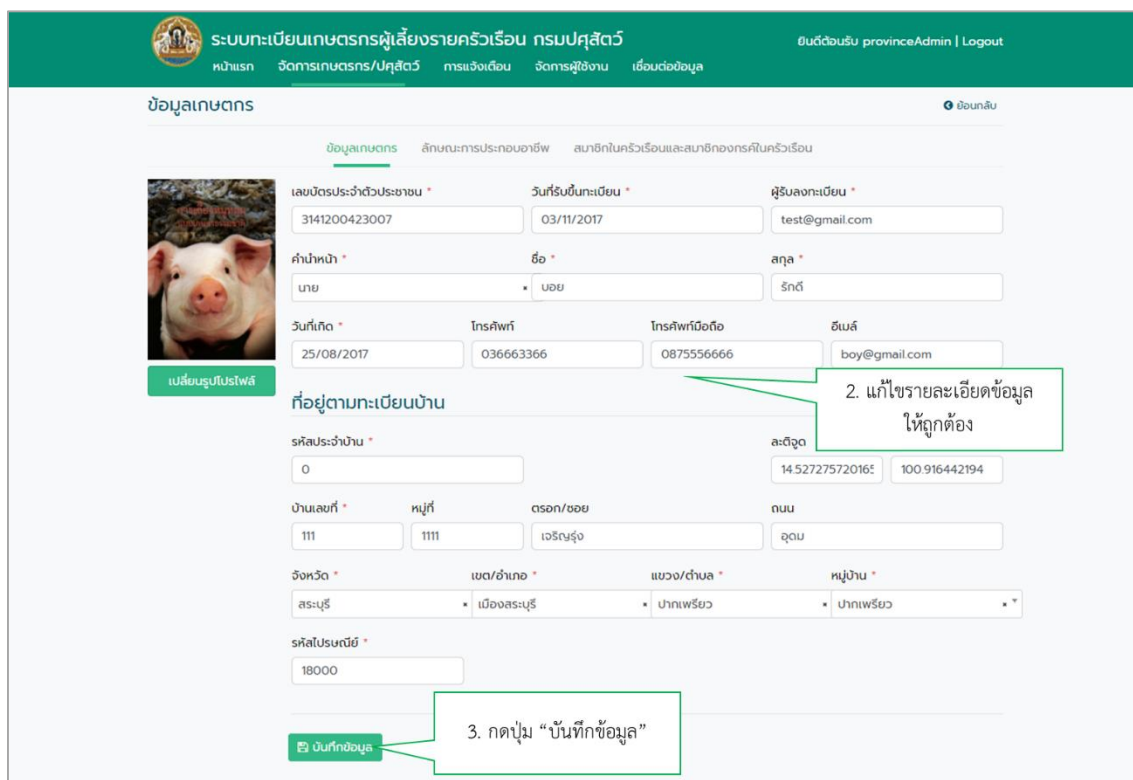
ค้นหาข้อมูลสถานที่เลี้ยงสัตว์/ปลูกพืชอาหารสัตว์

#	ชื่อ-สกุล	สถานที่เลี้ยงสัตว์/ปลูกพืชอาหารสัตว์	วันที่ปรับปรุงข้อมูล	วันที่หมดอายุข้อมูล	สถานะ
1	บุญมี หมัดนิกร	บ้านเลขที่ 33/1 หมู่ที่ 0 ซอย - หมู่ที่ 6 ตำบลหนองจอก อำเภอเขตหนองจอก จังหวัดกรุงเทพมหานคร 10530	04 ส.ค. 2560	22 พ.ค. 2562	ปกติ

1. กดปุ่ม “ปรับปรุงข้อมูลประจำตัวเกษตรกร”

หลังจากนั้นแก้ไขรายละเอียดข้อมูลให้ถูกต้อง แล้วกดปุ่ม “บันทึกข้อมูล”

☐ ข้อมูลเกษตรกร



ระบบทะเบียนเกษตรกรผู้เลี้ยงสัตว์รายครัวเรือน กรมปศุสัตว์

หน้าแรก จัดการเกษตรกร/ปศุสัตว์ การแจ้งเดือน จัดการผู้ใช้งาน เชื่อมต่อข้อมูล

ยินดีต้อนรับ provinceAdmin | Logout

ข้อมูลเกษตรกร

ข้อมูลเกษตรกร ลักษณะการประกอบอาชีพ สมาชิกในครัวเรือนและสมาชิกองค์กรในครัวเรือน

เลขบัตรประจำตัวประชาชน: 3141200423007

วันที่รับขึ้นทะเบียน: 03/11/2017

ผู้รับลงทะเบียน: test@gmail.com

คำนำหน้า: นาย

ชื่อ: บอย

สกุล: รักดี

วันเกิด: 25/08/2017

โทรศัพท์: 036663366

โทรศัพท์มือถือ: 0875556666

อีเมล: boy@gmail.com

ที่อยู่ตามทะเบียนบ้าน

รหัสประจำบ้าน: 0

เลขที่ดิน: 14.527275720165

เลขโฉนด: 100.916442194

บ้านเลขที่: 111

หมู่ที่: 1111

ตรอก/ซอย: เจริญรุ่ง

ถนน: ลุดม

จังหวัด: สระบุรี

เขต/อำเภอ: เมืองสระบุรี

แขวง/ตำบล: ปากเพรียว

หมู่บ้าน: ปากเพรียว

รหัสไปรษณีย์: 18000

บันทึกข้อมูล

3. กดปุ่ม “บันทึกข้อมูล”

2. แก้ไขรายละเอียดข้อมูลให้ถูกต้อง



## ☐ ข้อมูลลักษณะการประกอบอาชีพ

ระบบทะเบียนเกษตรกรผู้เลี้ยงสัตว์รายครัวเรือน กรมปศุสัตว์

ยินดีต้อนรับ admin | ออกจากระบบ

หน้าแรกจัดการเกษตรกร/ปศุสัตว์บริหารจัดการระบบ

ลักษณะการประกอบอาชีพ

ข้อมูลเกษตรกรลักษณะการประกอบอาชีพ

1. เลือก "ลักษณะการประกอบอาชีพ"

อาชีพ

อาชีพหลัก

ประกอบอาชีพเกษตร

\* อาชีพที่ใช้เวลาส่วนใหญ่ ในการดำเนินงานกิจกรรมนั้น

อาชีพรอง

ประกอบอาชีพทางการเกษตร

\* อาชีพที่ใช้เวลาดำเนินการกิจกรรมรอง จากอาชีพหลัก

การถือครอง

การถือครองที่ดิน

พื้นที่ของตนเอง

ปัญหาเบื้องต้นที่เกษตรกรประสบ

ด้านทุน

รายได้รวมภาคเกษตร

บาท/ครัวเรือน/ปี

## 5. วิธีการปรับปรุงข้อมูลสถานที่เลี้ยงสัตว์/ปลูกพืชอาหารสัตว์

ผู้ใช้งานสามารถปรับปรุงข้อมูลประจำตัวเกษตรกรได้ หลังการค้นหาข้อมูลเกษตรกรแล้ว ระบบจะแสดงรายชื่อเกษตรกร จากนั้นกดปุ่ม "ปรับปรุงข้อมูลสถานที่เลี้ยงสัตว์/ปลูกพืชอาหารสัตว์"

ระบบทะเบียนเกษตรกรผู้เลี้ยงสัตว์รายครัวเรือน กรมปศุสัตว์

ยินดีต้อนรับ admin | ออกจากระบบ

หน้าแรกจัดการเกษตรกร/ปศุสัตว์บริหารจัดการระบบ

ค้นหาข้อมูลเกษตรกร

เครื่องมือค้นหา

ประเภทการใช้งาน

เกษตรกรทั่วไป

ประเภทการค้นหา

ค้นหาจากพื้นที่

ค้นหาจากบัตรประจำตัวประชาชน

ค้นหาจากชื่อ - นามสกุล

จังหวัด

กรุงเทพมหานคร

เขต/อำเภอ

โปรดเลือก...

แขวง/ตำบล

โปรดเลือก...

หมู่บ้าน

โปรดเลือก...

ค้นหา

ล้างข้อมูล

ค้นหาข้อมูลสถานที่เลี้ยงสัตว์/ปลูกพืชอาหารสัตว์

1. กดปุ่ม "ปรับปรุงข้อมูลสถานที่เลี้ยงสัตว์/ปลูกพืชอาหารสัตว์"

#	ชื่อ-สกุล	สถานที่เลี้ยงสัตว์/ปลูกพืชอาหารสัตว์	วันที่ปรับปรุงข้อมูล	วันที่หมดอายุข้อมูล	สถานะ
1	บุญมี หมดดิกร	บ้านเลขที่ 33/1 หมู่ที่ 0 ซอย - หมู่ที่ 6 ตำบล หองจอก อำเภอเขตหนองจอก จังหวัด กรุงเทพมหานคร 10530	04 ส.ค. 2560	22 พ.ค. 2562	ปกติ



หลังจากนั้นแก้ไขรายละเอียดข้อมูลให้ถูกต้อง แล้วกดปุ่ม “บันทึกข้อมูล”

☐ สถานที่เลี้ยงสัตว์/ปลูกพืชอาหารสัตว์

ระบบทะเบียนเกษตรกรผู้เลี้ยงสัตว์รายครัวเรือน กรมปศุสัตว์

ยินดีต้อนรับ admin | ออกจากระบบ

หน้าแรกจัดการเกษตรกร/ปศุสัตว์บริหารจัดการระบบ

กิจกรรมการเกษตร

สถานที่เลี้ยงสัตว์/ปลูกพืชอาหารสัตว์ลักษณะการเลี้ยงพื้นที่ปลูกพืชอาหารสัตว์จำนวนปศุสัตว์

เลือกสถานที่เลี้ยงสัตว์/ปลูกพืชอาหารสัตว์

บ้านเลขที่ 3 ซอยเรือนสินพันธ์2 หมู่ที่ 9 ตำบลหนองจอก อำเภอ เขตหนองจอก จังหวัด กรุงเทพมหานคร 10530

สถานที่เลี้ยงสัตว์/ปลูกพืชอาหารสัตว์

บ้านเลขที่

หมู่ที่

ตรอก/ซอย

ถนน

3

เรือนสินพันธ์2

เชื่อมสินพันธ์

จังหวัด \*

เขต/อำเภอ \*

แขวง/ตำบล \*

หมู่บ้าน

กรุงเทพมหานคร

เขตหนองจอก

หนองจอก

รหัสไปรษณีย์ \*

โทรศัพท์

โทรศัพท์มือถือ

อีเมล

10530

081-6276240

รูปแบบการเลี้ยง \*

สถานะการเลี้ยง \*

☒ ไม่เป็นฟาร์ม ☐ เป็นฟาร์ม

☒ ปกติ ☐ เล็กเลี้ยง

3. ปรับปรุงรายละเอียดข้อมูลให้ถูกต้อง

4. เลือกรูปแบบการเลี้ยงและสถานะการเลี้ยง

พิกัดที่ตั้งสถานที่เลี้ยงสัตว์/ปลูกพืชอาหารสัตว์

ละติจูด

ลองจิจูด

13.8721367632004

100.872195149344

ระบุตำแหน่ง

แสดงแผนที่

รูปสถานที่เลี้ยงสัตว์/ปลูกพืชอาหารสัตว์ รูปที่นำมาใช้ต้องเป็นรูปแนวนอน ขนาด 200x150px

บันทึกข้อมูล

5. กดปุ่ม “บันทึกข้อมูล”



## ลักษณะการเลี้ยง

ระบบทะเบียนเกษตรกรผู้เลี้ยงสัตว์รายครัวเรือน กรมปศุสัตว์

ยินดีต้อนรับ admin | ออกจากระบบ

[หน้าแรก](#) [จัดการเกษตรกร/ปศุสัตว์](#) [บริหารจัดการระบบ](#)

กิจกรรมการเกษตร

[สถานที่เลี้ยงสัตว์/ปลูกพืชอาหารสัตว์](#) [ลักษณะการเลี้ยง](#) [พื้นที่ปลูกพืชอาหารสัตว์](#) [จำนวนปศุสัตว์](#)

เลือกสถานที่เลี้ยงสัตว์/ปลูกพืชอาหารสัตว์

บ้านเลขที่ 33/1 หมู่ที่ 0 ซอย- หมู่ที่ 6 ตำบลหนองจอก อำเภอ เขตหนองจอก จังหวัด กรุงเทพมหานคร 10530

☒ กรณีเจ้าของเลี้ยงเอง ☐ กรณีไม่ใช่เจ้าของเลี้ยงเอง (ผู้ดูแล/ผู้เลี้ยงสัตว์)

มาตรฐานที่ได้รับการรับรอง (มีได้มากกว่า 1 การรับรอง)

เพิ่มมาตรฐาน

มาตรฐานที่ได้รับการรับรอง

ชนิดสัตว์

หมายเลขมาตรฐานสถานที่เลี้ยงสัตว์ (กษ02)

ไม่มี

โปรดเลือก...

รายได้จากการดำเนินงานกิจกรรมด้านปศุสัตว์

มูลค่าสัตว์ที่ถือครอง

0

บาท

0

บาท

หนี้สิน

การถือครองที่ดิน

0

บาท

ไร่

งาน

ตารางวา

เครื่องจักรกลการเกษตร

ปัญหา/อุปสรรคในการดำเนินงานกิจกรรมด้านปศุสัตว์

ไม่มี

0

ต้องการความช่วยเหลือจากภาครัฐ

ที่ดินทำกิน

บันทึกข้อมูล

1. เลือก "ลักษณะการเลี้ยง"

3. ปรับปรุงรายละเอียดข้อมูลให้ถูกต้อง

2. กดปุ่ม "บันทึกข้อมูล"



## พื้นที่ปลูกพืชอาหารสัตว์

ระบบทะเบียนเกษตรกรผู้เลี้ยงสัตว์รายครัวเรือน กรมปศุสัตว์

ยินดีต้อนรับ admin | ออกจากระบบ

หน้าแรก   จัดการเกษตรกร/ปศุสัตว์   บริหารจัดการระบบ

กิจกรรมการเกษตร 🔍 ค้นหา

สถานที่เลี้ยงสัตว์/ปลูกพืชอาหารสัตว์   ลักษณะการเลี้ยง   พื้นที่ปลูกพืชอาหารสัตว์   จำนวนปศุสัตว์

เลือกสถานที่เลี้ยงสัตว์/ปลูกพืชอาหารสัตว์

บ้านเลขที่ 33/1 หมู่ที่ 10 ซอย- หมู่ที่ 6 ตำบลหนองจอก อำเภอ เขตหนองจอก จังหวัด กรุงเทพมหานคร 10530

ผลิตเมล็ดพันธุ์   ผลิตก่อนพันธุ์   ผลิตเลี้ยงสัตว์

1. เลือก “ผลิตเมล็ดพันธุ์”, “ผลิตก่อนพันธุ์”, “ผลิตเลี้ยงสัตว์”

จำหน่าย

🔍 ค้นหา

ชนิดหญ้า   ระบุ   ผลผลิตต่อไร่ (กิโลกรัม)

หญ้ารูซี่

ขนาด (ไร่)   ขนาด (งาน)   ขนาด (ตารางวา)

ลบ

ใช้เอง

🔍 ค้นหา

ชนิดหญ้า   ระบุ   ผลผลิตต่อไร่ (กิโลกรัม)

หญ้ารูซี่

ขนาด (ไร่)   ขนาด (งาน)   ขนาด (ตารางวา)

ลบ


บันทึกข้อมูล

2. กดปุ่ม “บันทึกข้อมูล”

3. ปรับปรุงรายละเอียดข้อมูลให้ถูกต้อง

## 6. วิธีการปรับปรุงข้อมูลปศุสัตว์

ผู้ใช้งานสามารถปรับปรุงข้อมูลประจำตัวเกษตรกรได้ หลังการค้นหาข้อมูลเกษตรกรแล้ว ระบบจะแสดงรายชื่อเกษตรกร จากนั้นกดปุ่ม “ปรับปรุงข้อมูลปศุสัตว์”



ระบบทะเบียนเกษตรกรผู้เลี้ยงสัตว์รายครัวเรือน กรมปศุสัตว์

ยินดีต้อนรับ provinceAdmin | Logout

หน้าแรกจัดการเกษตรกร/ปศุสัตว์การแจ้งเดือนจัดการผู้ใช้งานเชื่อมต่อข้อมูล

ค้นหาข้อมูลเกษตรกร

เครื่องมืออ่านบัตร

ในทะเบียนเกษตรกรใหม่

ประเภทผู้ใช้

ประเภทการค้นหา

เกษตรกรทั่วไป

ค้นหาจากพื้นที่

ค้นหาจากบัตรประจำตัวประชาชน

ค้นหาจากชื่อ - นามสกุล

จังหวัด

เขต/อำเภอ

แขวง/ตำบล

หมู่บ้าน

กรุงเทพมหานคร

Select a state

Select a state

Select a state

ค้นหา

ล้างข้อมูล

ค้นหาข้อมูลเกษตรกร

#	ชื่อ-สกุล	สถานที่ตั้งฟาร์ม	วันที่ปรับปรุงข้อมูล	วันหมดอายุข้อมูลฟาร์ม	สถานะ	
1	บอย รัต	บ้านเลขที่ 12 3 หมู่ที่ 2 ตำบล คลองสิบ อำเภอ เขตหนองจอก จังหวัด กรุงเทพมหานคร 10530	03 พฤศจิกายน 2560	21 เมษายน 2562	ปกติ	<div>1. กดปุ่ม “ปรับปรุงข้อมูลปศุสัตว์”</div>
2	อังคณา เจริญสูง	บ้านเลขที่ 8 10 ตำบล เจ้าพ่อเสือ ตำบล ศาลเจ้าพ่อเสือ อำเภอ เขตพระนคร จังหวัด กรุงเทพมหานคร 10200	02 พฤศจิกายน 2560	20 เมษายน 2562	ปกติ	





หลังจากนั้นแก้ไขรายละเอียดข้อมูลให้ถูกต้อง แล้วกดปุ่ม “บันทึกข้อมูล”

ระบบทะเบียนเกษตรกรผู้เลี้ยงสัตว์รายครัวเรือน กรมปศุสัตว์

ยินดีต้อนรับ admin | ออกจากระบบ

หน้าแรกจัดการเกษตรกร/ปศุสัตว์บริการจัดการระบบ

กิจกรรมการเกษตร

สถานะที่เลี้ยงสัตว์/ปลูกพืชอาหารสัตว์ลักษณะการเลี้ยงพื้นที่ปลูกพืชอาหารสัตว์จำนวนปศุสัตว์

เลือกสถานที่เลี้ยงสัตว์/ปลูกพืชอาหารสัตว์

บ้านเลขที่ 33/1 ซอย- หมู่ที่ 6 ตำบลหนองจอก อำเภอ เขตหนองจอก จังหวัด กรุงเทพมหานคร 10530

จำนวนปศุสัตว์

รวมมูลค่าสัตว์ที่ถือครอง0บาทผู้รับข้อมูลadmin admin

☐ โคเนื้อ

☐ โคนม

☐ กระบือ

☒ สุกร

☐ ไก่

☐ เป็ด

☐ แพะ

☐ แกะ

☐ นกกระทา

☐ สัตว์เลี้ยงอื่นฯ

☐ สุนัข

☐ แมว

สุกร

1. สุกรพื้นเมือง

จำนวน40ตัว

2. สุกรพันธุ์

2.1 พ่อพันธุ์

จำนวน32ตัว

2.2 แม่พันธุ์

จำนวนตัว

3. ลูกสุกร

จำนวนตัว

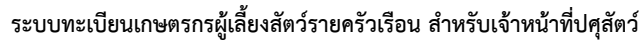
4. สุกรขุน

จำนวนตัว

บันทึกข้อมูล

กดปุ่ม “บันทึกข้อมูล”

ปรับปรุงข้อมูลจำนวนปศุสัตว์



ผู้ใช้งานสามารถพิมพ์แบบฟอร์มแบบสำรวจและขึ้นทะเบียนเกษตรกรผู้เลี้ยงสัตว์ (รูปศ.1) ได้โดยการกดปุ่ม

“ออกแบบฟอร์ม Single form”

แล้วกดปุ่ม “Print”

หน้า | 16



## 8. วิธีบริหารจัดการผู้ใช้งาน

ผู้ใช้งานสามารถบริหารจัดการผู้ใช้งานระดับเจ้าหน้าที่อาสาในพื้นที่ที่รับผิดชอบได้

### 8.1. วิธีการเพิ่มเจ้าหน้าที่

เลือกแถบเมนู “จัดการผู้ใช้” แล้วเลือก “เจ้าหน้าที่” จากนั้นกดปุ่ม “เพิ่มผู้ใช้งาน”

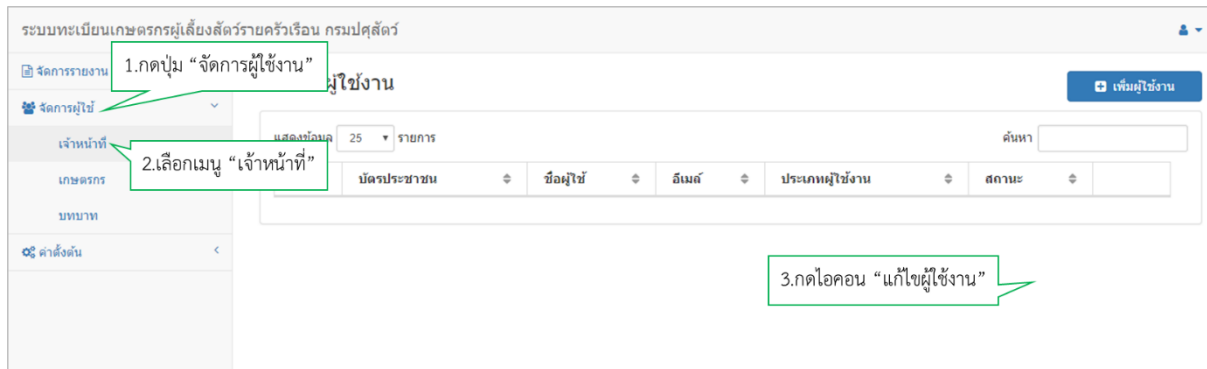
The screenshot shows the 'ระบบทะเบียนเกษตรกรผู้เลี้ยงสัตว์รายครัวเรือน กรมปศุสัตว์' (Livestock Household Registration System, Department of Livestock Development) interface. On the left sidebar, the 'จัดการรายงาน' (Manage Tasks) menu is expanded, and 'จัดการผู้ใช้' (Manage Users) is selected. Below it, 'เจ้าหน้าที่' (Staff) is chosen. A callout box labeled '1. กดปุ่ม “จัดการผู้ใช้”' points to the 'จัดการผู้ใช้' menu item. Another callout box labeled '2. เลือกเมนู “เจ้าหน้าที่”' points to the 'เจ้าหน้าที่' sub-menu. A third callout box labeled '3. กดปุ่ม “เพิ่มผู้ใช้งาน”' points to the 'เพิ่มผู้ใช้งาน' (Add User) button in the top right corner. The main area shows a table with columns for 'บัตรประชาชน' (ID Card), 'ชื่อผู้ใช้' (Username), 'อีเมล' (Email), 'ประเภทผู้ใช้งาน' (User Type), and 'สถานะ' (Status).

กรอกรายละเอียดข้อมูลให้ครบถ้วน แล้วกดปุ่ม “บันทึก”

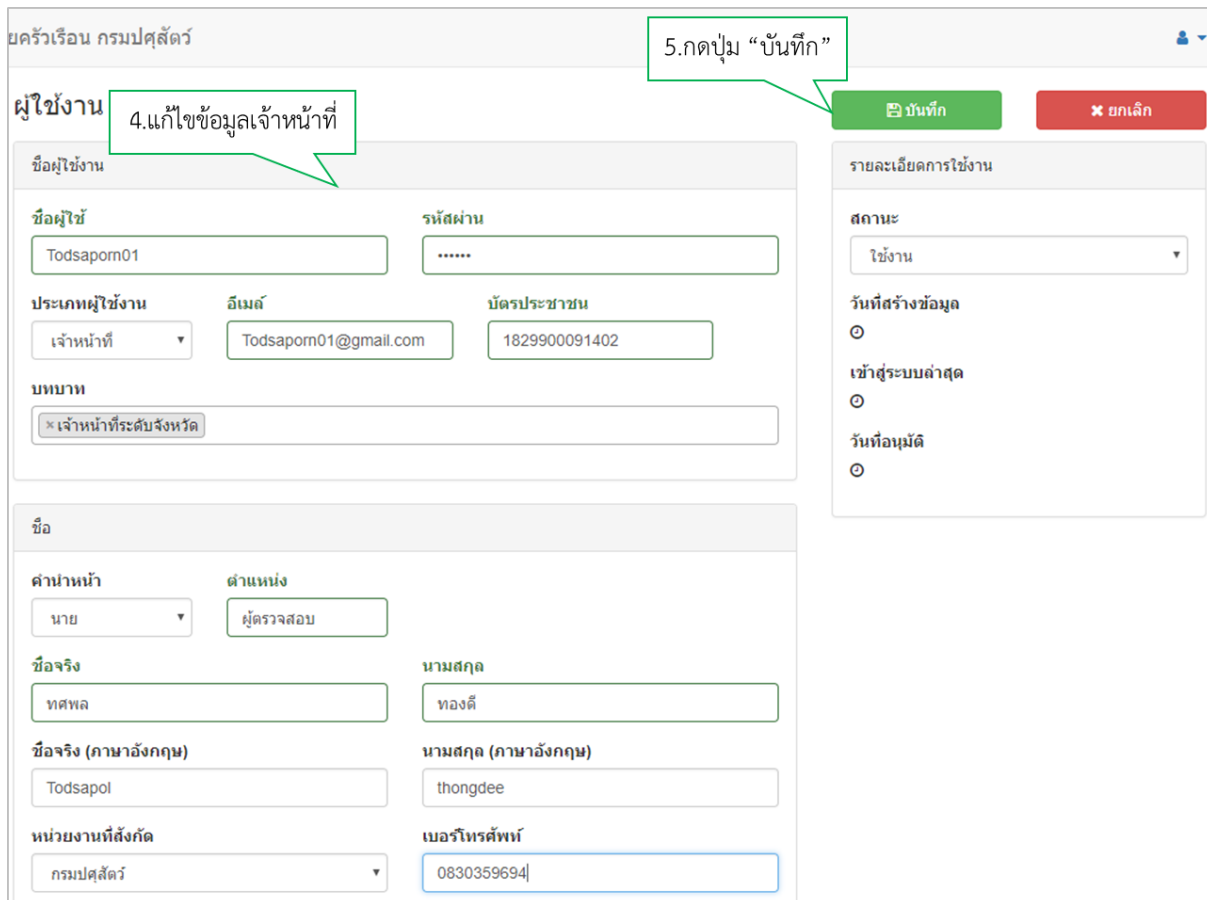
The screenshot shows the 'เพิ่มผู้ใช้งาน' (Add User) form. The form is titled 'ข้อมูลรายครัวเรือน กรมปศุสัตว์' (Livestock Household Information, Department of Livestock Development). It contains several sections: 'ข้อมูลผู้ใช้งาน' (User Information) with fields for 'ชื่อผู้ใช้งาน' (Username: Todsapom01), 'รหัสผ่าน' (Password: \*\*\*\*\*), 'ประเภทผู้ใช้งาน' (User Type: เจ้าหน้าที่), 'อีเมล' (Email: Todsapom01@gmail.com), and 'บัตรประชาชน' (ID Card: 1829900091402). Below this is the 'บทบาท' (Role) section with a dropdown menu showing 'เจ้าหน้าที่ระดับจังหวัด' (Provincial Level Staff). The 'ชื่อ' (Name) section includes 'คำนำหน้า' (Prefix: นาย), 'ตำแหน่ง' (Position: ผู้ตรวจสอบ), 'ชื่อจริง' (First Name: ทศพล), 'นามสกุล' (Surname: ทองดี), 'ชื่อจริง (ภาษาอังกฤษ)' (First Name (English): Todsapol), 'นามสกุล (ภาษาอังกฤษ)' (Surname (English): thongdee), 'หน่วยงานที่สังกัด' (Affiliated Agency: กรมปศุสัตว์), and 'เบอร์โทรศัพท์' (Phone Number: 0830359694). On the right side, there is a 'รายละเอียดการใช้งาน' (Usage Details) section with a 'สถานะ' (Status) dropdown menu set to 'ใช้งาน' (Active), and three radio buttons for 'วันที่สร้างข้อมูล' (Date of Information Creation), 'เข้าสู่ระบบล่าสุด' (Last System Access), and 'วันที่อนุมัติ' (Approval Date). At the top right of the form, there are two buttons: 'บันทึก' (Save) and 'ยกเลิก' (Cancel). Callout boxes indicate '4. กรอกรายละเอียดข้อมูลให้ครบถ้วน' (Fill in all details) pointing to the form fields and '5. กดปุ่ม “บันทึก”' (Click the 'Save' button) pointing to the 'บันทึก' button.

## 8.2 วิธีการแก้ไขข้อมูลเจ้าหน้าที่

เลือกแถบเมนู “จัดการผู้ใช้” แล้วเลือก “เจ้าหน้าที่” จากนั้นกดปุ่ม “แก้ไข”

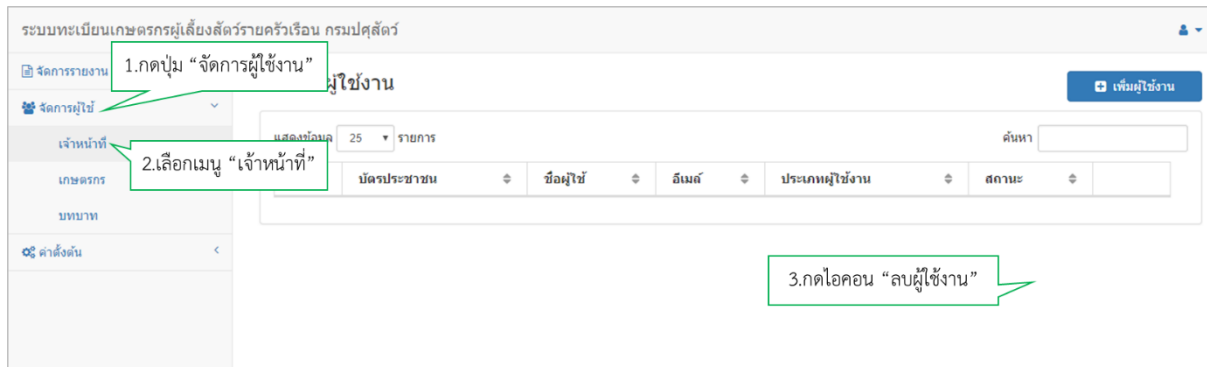


แก้ไขรายละเอียดข้อมูลให้ถูกต้อง แล้วกดปุ่ม “บันทึก”



### 8.3 วิธีการลบเจ้าหน้าที่

เลือกแถบเมนู “จัดการผู้ใช้” แล้วเลือก “เจ้าหน้าที่” จากนั้นกดปุ่ม “ลบ”



ระบบทะเบียนเกษตรกรผู้เลี้ยงสัตว์รายครัวเรือน กรมปศุสัตว์

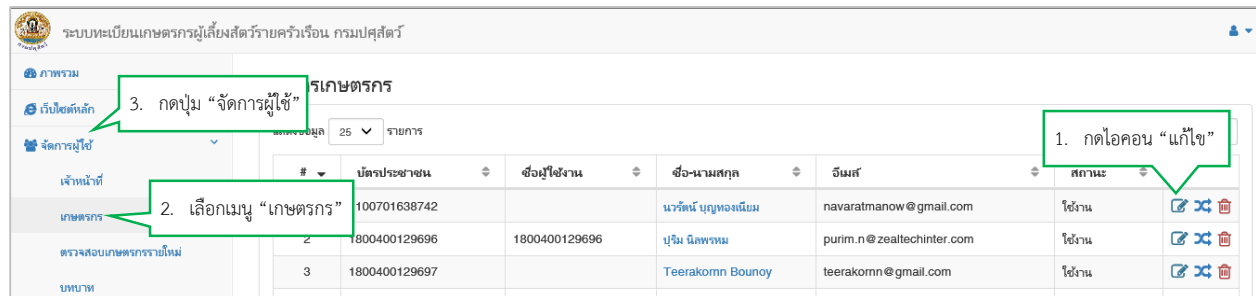
1. กดปุ่ม “จัดการผู้ใช้”

2. เลือกเมนู “เจ้าหน้าที่”

3. กดไอคอน “ลบผู้ใช้”

### 9. วิธีการยืนยันข้อมูลทะเบียนเกษตรกรรายใหม่

ผู้ใช้งานสามารถยืนยันข้อมูลทะเบียนเกษตรกรได้ โดยเลือกแถบเมนู “จัดการผู้ใช้” แล้วเลือก “เกษตรกร” จากนั้นกดปุ่ม “แก้ไข”



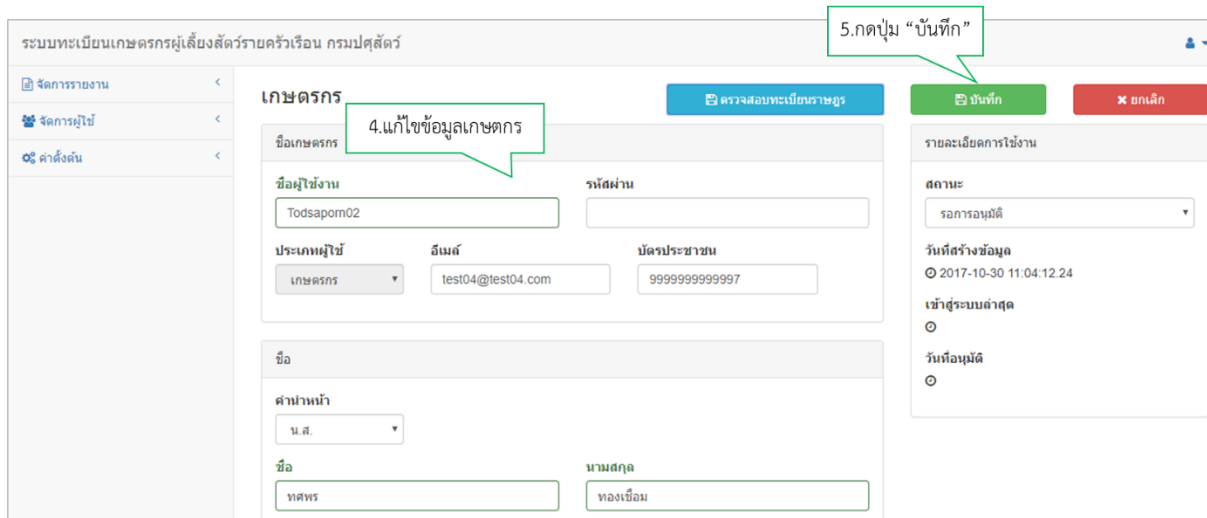
ระบบทะเบียนเกษตรกรผู้เลี้ยงสัตว์รายครัวเรือน กรมปศุสัตว์

1. กดไอคอน “แก้ไข”

2. เลือกเมนู “เกษตรกร”

3. กดปุ่ม “จัดการผู้ใช้”

เปลี่ยนสถานะจาก “รอการอนุมัติ” เป็น “ใช้งาน” แล้วกดปุ่ม “บันทึก”



ระบบทะเบียนเกษตรกรผู้เลี้ยงสัตว์รายครัวเรือน กรมปศุสัตว์

4. แก้ไขข้อมูลเกษตรกร

5. กดปุ่ม “บันทึก”

## 10. วิธีการสร้างรหัสผ่านสำหรับเกษตรกรรายเก่า











ผู้ใช้งานสามารถสร้างรหัสผ่านสำหรับเกษตรกรรายเก่าได้ โดยเลือกแถบเมนู “จัดการผู้ใช้” แล้วเลือก “เกษตรกร” จากนั้นกดปุ่ม “ขอรหัสผ่าน”

ระบบทะเบียนเกษตรกรผู้เลี้ยงสัตว์รายครัวเรือน กรมปศุสัตว์

1. กดปุ่ม “จัดการผู้ใช้”

2. เลือกเมนู “เกษตรกร”

3. กดไอคอน “สมัครรหัสผ่าน”

#	บัตรประชาชน	ชื่อผู้ใช้งาน	ชื่อ	นามสกุล	อีเมล	ประเภทผู้ใช้	สถานะ	
1	3141200423007		บอย	รักดี	boy@gmail.com		ใช้งาน	 
2	1210200060225	1210200060225	สิรินยา	แซ่ใจ	tfgg@44.gg		ใช้งาน	 
3	3160200044480		สังคณา	เจริญสูง	se57160698@gmail.com		ใช้งาน	 
4	1909800868241		sutthipot	jubarun	sutthipot1@gmail.com		ใช้งาน	 
5	1210200060224	1210200060224	บริษากร	เทพศิริ	se57160680@gmail.com	เกษตรกร	ใช้งาน	 

ยืนยันการสมัครรหัสผ่าน เกษตรกร

การสมัครรหัสผ่านจะเป็นการล้างรหัสผ่านเก่า แล้วใช้รหัสที่ได้จากการสมัคร 4 หลักแทนที่

ยกเลิก ยืนยัน

4. กดปุ่ม “ยืนยัน”



## 11. วิธีการแก้ไขข้อมูลส่วนตัว

ระบบทะเบียนเกษตรกรผู้เลี้ยงสัตว์รายครัวเรือน กรมปศุสัตว์

จัดการรายงาน

รายงานจำนวนเกษตรกรผู้เลี้ยงสัตว์และจำนวนสัตว์

รายงานการติดตามข้อมูลเกษตรกร

จัดการผู้ใช้

คำสั่งค้น

รายงานจำนวนเกษตรกรผู้เลี้ยงสัตว์และจำนวนสัตว์

เขต เลือกทั้งหมด

จังหวัด เลือกทั้งหมด

อำเภอ เลือกทั้งหมด

ตำบล เลือกทั้งหมด

หมู่บ้าน เลือกทั้งหมด

ประเภทรายงาน

โคเนื้อ

โคนม

กระบือ

สุกร

ไก่

เป็ด

แพะ

แกะ

นกกระทา

สัตว์เคี้ยวเอื้องอื่นๆ

สุนัข

แมว

พันธุ์พืชอาหารสัตว์ (ไร่)

1. กดไอคอน "ข้อมูลส่วนตัว"

2. กดเลือก "ชื่อผู้ใช้"

admin

ออกจากระบบ

Q ลอกรายงาน

ปศุสัตว์ กรมปศุสัตว์

ผู้ใช้งาน

3. แก้ไขข้อมูลส่วนตัว

4. กดปุ่ม "บันทึก"

บันทึก

ยกเลิก

ชื่อผู้ใช้งาน

ชื่อผู้ใช้ รหัสผ่าน

admin

ประเภทผู้ใช้งาน

เจ้าหน้าที่

อีเมล

prajak.b@gmail.com

บัตรประชาชน

1829900091401

บทบาท

\* ผู้ดูแลระบบ

รายละเอียดการใช้งาน

สถานะ

ใช้งาน

วันที่สร้างข้อมูล

© 2017-10-11 14:31:03.627

เข้าสู่ระบบล่าสุด

○

วันที่อนุมัติ

○

ชื่อ

ตำแหน่ง

ตำแหน่ง

จ. ส. ต.

13123123

ชื่อจริง

ทศพร

นามสกุล

ทองเชื้อม

ชื่อจริง (ภาษาอังกฤษ)

Todsaporn

นามสกุล (ภาษาอังกฤษ)

Thongchueam

หน่วยงานที่สังกัด

กรมปศุสัตว์

เบอร์โทรศัพท์

0830359694



## 12. วิธีการออกรายงาน

### 12.1. วิธีการออกรายงานจำนวนเกษตรกรผู้เลี้ยงสัตว์และจำนวนสัตว์

ระบบทะเบียนเกษตรกรผู้เลี้ยงสัตว์รายครัวเรือน กรมปศุสัตว์

1. กดปุ่ม “จัดการรายงาน” กรมปศุสัตว์

จัดการรายงาน

รายงานจำนวนเกษตรกรผู้เลี้ยงสัตว์และจำนวนสัตว์

เขต ปศุสัตว์เขต 1 จังหวัด กรุงเทพมหานคร

อำเภอ เขตพระนคร ตำบล พระบรมมหาราชวัง

หมู่บ้าน พระบรมมหาราชวัง ประเภทรายงาน

2. เลือกเมนู “รายงานจำนวนเกษตรกรผู้เลี้ยงสัตว์และจำนวนสัตว์”

3. กดปุ่ม “ออกรายงาน”

Q อออกรายงาน

โดเนื่อ  
โดนม  
กระบือ  
สุกร  
ไก่  
เป็ด  
แพะ  
แกะ  
นกกระหา  
สัตว์เลี้ยงอ่นๆ  
สุนัข  
แมว  
พันธุ์พืชอาหารสัตว์ (ไร่)

### 12.2. วิธีการออกรายงานบัญชีรายชื่อเกษตรกร

ระบบทะเบียนเกษตรกรผู้เลี้ยงสัตว์รายครัวเรือน กรมปศุสัตว์

ภาพรวม

เว็บไซต์หลัก

จัดการผู้ใช้

จัดการรายงาน

รายงานจำนวนเกษตรกรผู้เลี้ยงสัตว์และจำนวนสัตว์

รายงานบัญชีรายชื่อเกษตรกร

รายงานการติดตามข้อมูลเกษตรกร

คำสั่งต้น

อื่นๆ

3. กดปุ่ม “จัดการรายงาน”

เขต เลือกทั้งหมด จังหวัด เลือกทั้งหมด

อำเภอ เลือกทั้งหมด ตำบล เลือกทั้งหมด

หมู่บ้าน เลือกทั้งหมด ชนิดสัตว์

2. เลือกเมนู “รายงานบัญชีรายชื่อเกษตรกร”


1. กดปุ่ม “ออกรายงาน”

Q อออกรายงาน

โดเนื่อ  
โดนม  
กระบือ  
สุกร  
ไก่  
เป็ด  
แพะ  
แกะ  
นกกระหา  
สัตว์เลี้ยงอ่นๆ  
สุนัข  
แมว  
พันธุ์พืชอาหารสัตว์



## 12.3. วิธีการออกรายงานการติดตามข้อมูลเกษตรกร



ระบบทะเบียนเกษตรกรผู้เลี้ยงสัตว์รายครัวเรือน กรมปศุสัตว์

ภาพรวม

เว็บไซต์หลัก

จัดการผู้ใช้

จัดการรายงาน

รายงานจำนวนเกษตรกรผู้เลี้ยงสัตว์และจำนวนสัตว์

รายงานปัญหาซื้อขายเกษตรกร

รายงานการติดตามข้อมูลเกษตรกร

ค่าตั้งต้น

อื่นๆ

### รายงานจำนวนเกษตรกรผู้เลี้ยงสัตว์และจำนวนสัตว์

เขต

เลือกทั้งหมด

จังหวัด

เลือกทั้งหมด

อำเภอ

เลือกทั้งหมด

ตำบล

เลือกทั้งหมด

หมู่บ้าน

เลือกทั้งหมด

ชนิดสัตว์

☐ โคเนื้อ  
☐ โคนม  
☐ กระบือ  
☐ สุกร  
☐ ไก่  
☐ เป็ด  
☐ แพะ  
☐ แกะ  
☐ นกกระทา  
☐ สัตว์เลี้ยงอื่นๆ  
☐ สุนัข  
☐ แมว  
☐ พันธุ์พืชอาหารสัตว์

3. กดปุ่ม “ออกรายงาน”

ออกรายงาน